

¿Conoces la potencia que
B1 Integration Framework
le otorga a tu ERP y tú
empresa?


Agosto 15, 2017



ASUGMEX

Asociación de Usuarios SAP México

Equipo del Grupo de Interés B1



Juan Carlos Rodriguez Moreno

Consultor Especialista Sr. SAP B1 en **EAS Consulting**

Experiencia previa: Más de 20 Implementaciones exitosas de SAP B1 entre Venezuela y México en 8 años. Gerencia de IT y Manejo de proyectos, Creación de reportes he informes en Crystal Reports a la medida, Análisis de Procesos, Cursos de Administración de SAP B1 para departamentos de IT en clientes.

En la Consultora **EAS Consulting** con la Dirección y definiciones de las nuevas tecnologías y nuevos alcances de las herramientas disponibles SAP B1.

Juan.Rodriguez@easconsulting.com.mx

Agenda

- ¿Qué es B1 Integración Framework?
- ¿Exactamente que función tiene?
- ¿Aparte de facturación CFDI que más puedo hacer?
- ¿Cómo activo las gráficas de BI iniciales de SAP B1?
- Lecciones Aprendidas.
- ¿Qué más se puede ver en el Cockpit del B1lf?
- ¿Qué otros beneficios se pueden sacar con B1lf?
- ¿Conectar B1 con All in One, Netweaver, y además Hybrys?
- Sesión de Preguntas y Respuestas

¿Qué es B1IF?

Business One Integración Framework



¿Exactamente que función tiene?

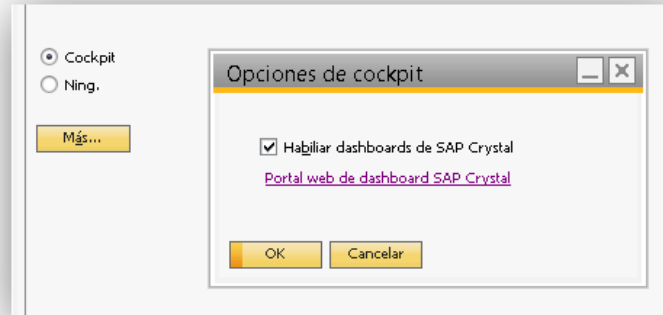


¿Aparte de facturación CFDI que más puedo hacer?



¿Cómo activo las gráficas de BI iniciales de SAP B1?

PASO 1.Desactivar. Cockpit.Modulos—>inicialización del Sistema—>Parametrizaciones Generales. Pestaña Cockpit



PASO 2.Ejecutar Event Sender Setup.(C:\Program Files (x86)\SAP\SAP Business One Integration\EventSender\setup.bat)

PASO 3. Acceder al B1 IF (*Todos los programas*→*Integration Framework* y en la pestaña SLD configurar el acceso a las bases de Datos. Seleccionamos las bases de datos y probamos la conexión de B1DI y JDBC.

COCKPIT **SLD** MAINTENANCE SCENARIOS MONITORING TOOLS HELP

SLD

- Create System
- Settings
- SysType Properties
- Help
- B1i Server
 - B1A DB
 - B1A Server
 - Branch1
 - Branch2
 - Consolidation
 - CustomerCheckoutDb
 - CustomerCheckoutHttp
 - HAnyforCampaignMan...
 - HAnyforRFQ
 - HAnyforXcelsius
 - HAnyforXcelsiusPortal
 - HeadOffice
 - HTTP-B1System
 - IC_Landscape
 - SBO-COMMON
 - SBO-DemoES**
 - SBO_DEMOMODA
 - SBO_DEMOOFIMAR
 - SBO_Shoes
 - WSforCustomerCheck...
 - WSforMobile
 - XMLFileSystem

Type: B1 9.0

Name: SBO_DemoES

ID: 0010000131

Common Fields

b1Server: SERVERSAP2012

company: SBO_DemoES

Connectivity List (Active)

B1DI

b1Server: SERVERSAP2012

licenseServer: SERVERSAP2012:30000

company: SBO_DemoES

dbType: 7

dbUser: sa

dbPassword: *****

userName: B1i

password: *****

language: 3

isTrust: false

jcoPath:

diProxyHost: SERVERSAP2012

diProxyPort: 2099

proxyHost:

proxyPort:

B1SL

JDBC

driver: com.microsoft.sqlserver.jdbc.SQLServerDriver

Test Connection

Test Connection

✓ **Connect to SBO_DemoES(B1DI) successfully**

Detailed Information

Usuarios - Definición

☒ Superusuario ☐ Usuario móvil

Código de usuario: B1i

Vincular con cuenta de Microsoft Windc:

Nombre de usuario: B1i

Empleado:

Correo electrónico:

Teléfono móvil:

ID de dispositivo móvil:

Fax:

Valores propuestos:

Sucursal: Principal

Departamento: General

Grupos de autorizaciones:

Idioma:

Clave de acceso: ****

☐ La clave de acceso nunca vence

☐ Modificar clave de acceso en próxima conexión

☐ Bloqueado

☐ Activar paquetes para integración de parametrizac...

Actualizar Cancelar Copiar parametrizaci...

PASO 4. Activar/Reactivar Xcelsius. Para ello dentro de B1IF UI , en Scenarios→Control. Marcamos/desmarcamos el check. Si está marcado lo desmarcamos y luego lo volvemos a marcar.

COCKPIT SLD MAINTENANCE **SCENARIOS** MONITORING TOOLS HELP

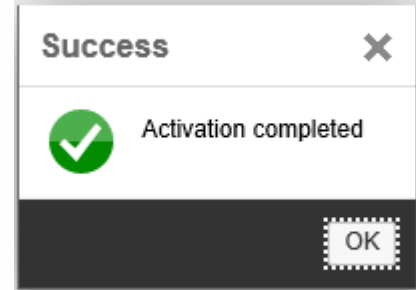
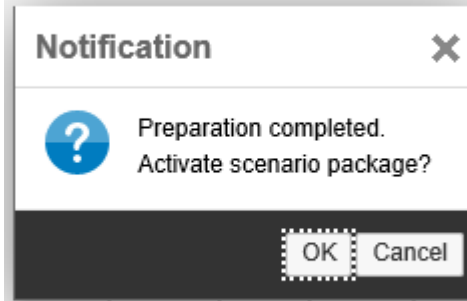
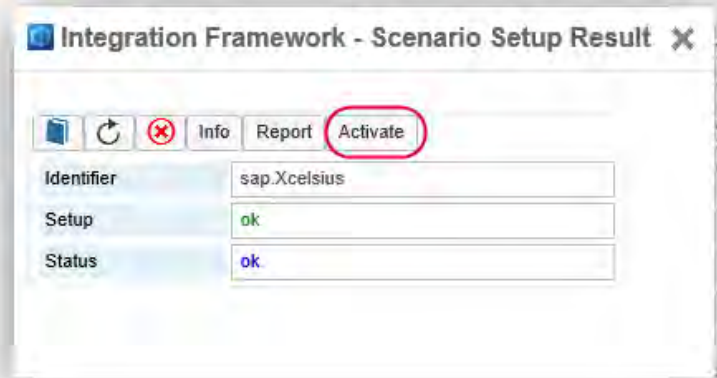
Scenarios

- Package Design
- Step Design
- Setup
- Control**
- Reports
- Import
- Export
- Authentication

Scenario Package Overview

Deactivate All Clear Sort by Name Sort by Business Area

<input type="checkbox"/>	sap.B1if.Samples	Samples		Info	Docu	Status	Overview	Reports	Setup	Trigger	Check
<input checked="" type="checkbox"/>	sap.B1Mobile			Info	Docu	Status	Overview	Reports	Setup	Trigger	Check
<input checked="" type="checkbox"/>	sap.B1RFQ	Procurement		Info	Docu	Status	Overview	Reports	Setup	Trigger	Check
<input checked="" type="checkbox"/>	sap.B1System			Info	Docu	Status	Overview	Reports	Setup	Trigger	Check
<input type="checkbox"/>	sap.B1System2			Info	Docu	Status	Overview	Reports	Setup	Trigger	Check
<input checked="" type="checkbox"/>	sap.B1Validate			Info	Docu	Status	Overview	Reports	Setup	Trigger	Check
<input checked="" type="checkbox"/>	sap.CampaignService			Info	Docu	Status	Overview	Reports	Setup	Trigger	Check
<input type="checkbox"/>	sap.CustomerCheckoUI			Info	Docu	Status	Overview	Reports	Setup	Trigger	Check
<input type="checkbox"/>	sap.CustomerCheckout			Info	Docu	Status	Overview	Reports	Setup	Trigger	Check
<input type="checkbox"/>	sap.DATEV-HR			Info	Docu	Status	Overview	Reports	Setup	Trigger	Check
<input type="checkbox"/>	sap.elnvMX			Info	Docu	Status	Overview	Reports	Setup	Trigger	Check
<input type="checkbox"/>	sap.iB1ANW			Info	Docu	Status	Overview	Reports	Setup	Trigger	Check
<input checked="" type="checkbox"/>	sap.iB1ANW.init			Info	Docu	Status	Overview	Reports	Setup	Trigger	Check
<input type="checkbox"/>	sap.PTLegal			Info	Docu	Status	Overview	Reports	Setup	Trigger	Check
<input type="checkbox"/>	sap.SME.EDI			Info	Docu	Status	Overview	Reports	Setup	Trigger	Check
<input checked="" type="checkbox"/>	sap.Xcelsius			Info	Docu	Status	Overview	Reports	Setup	Trigger	Check
<input checked="" type="checkbox"/>	sap.XcelsiusPortal			Info	Docu	Status	Overview	Reports	Setup	Trigger	Check



PASO 5. Reiniciar el servicio EventSender.

PASO 6. Activar Cockpit en SAP.

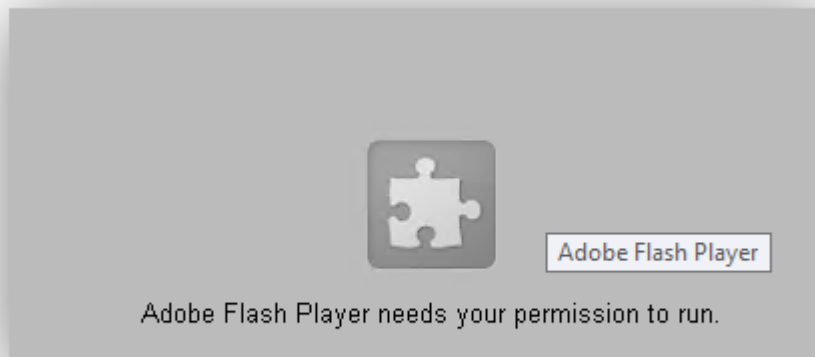
PASO 7. Instalar Adobe Player (Instalar el de chrome,...y si no funciona el de FireFox).

PASO 8. Instalar Adobe Shockwave Descargar la versión que propone la misma página de descarga de Adobe(Sólo en equipo Servidor).

Lecciones Aprendidas

1. No aparecen todas las bases de Datos en IF.
 - a. Para el servicio EvenSender.
 - b. Eliminar de la SBO_COMMON los registros de las tablas SLSP y SLSP.
 - b.1 Delete FROM SLSP
 - b.2 Delete FROM SLSP
 - c. Ejecutar la configuración del EventSender. (Seleccionando las base de Datos deseadas)
 - d. Iniciar el servicio EventSender
- NOTAS. Es Posible que este proceso haya que realizarlo varias veces,
2. La conexión a la base de datos desde el IF no funciona.
 - a. Revisar los datos de conexión en el SLD del IF
 - b. Asegurarse de eliminar todos los caracteres que aparecen en el campo de contraseña, antes de introducir los nuevos.
 - c. Re-activar sap.Xcelsius (Scenarios->Control)

3. Al cargar el Panel en el Widget, indica que No puede cargar el Plugin o no tiene permisos.

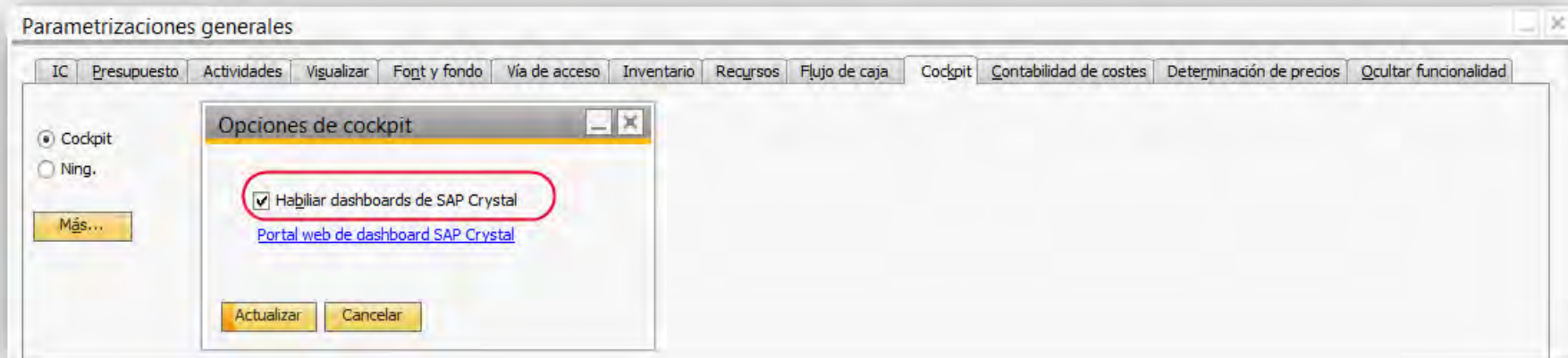


Desinstalar Adobe Player y reinstalar. (Dependiendo de la instalación se debe instalar el de Chrome o el de Firefox)

4. Al cargar el Widget muestra el siguiente mensaje ***“El widget se está cargando o no está disponible actualmente”***



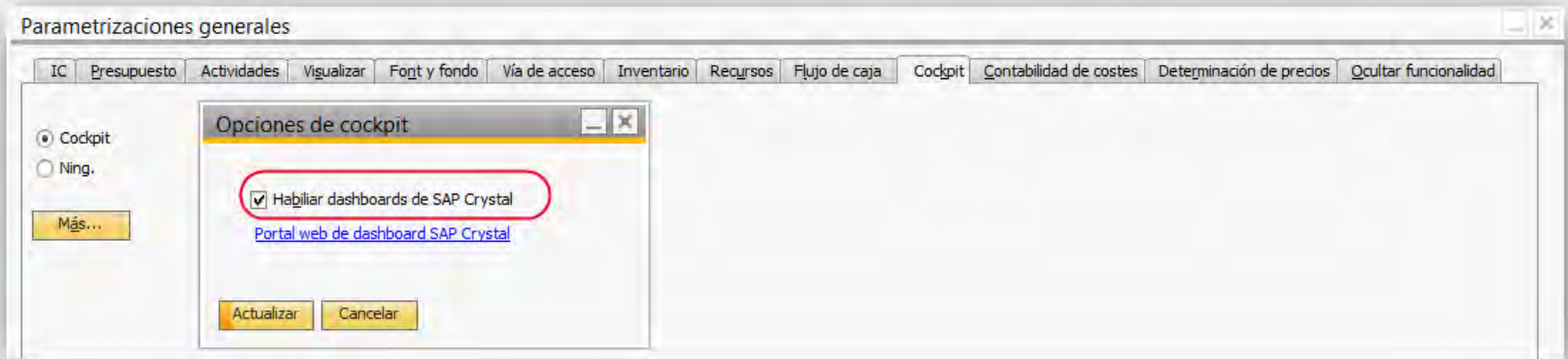
Para solucionar este problema, se debe *Habilitar dashboards de SAP Crystal*. Para ellos accedemos a Parametrizaciones Generales→Cokpit



¿Cómo configuro a los usuarios?

En cada usuario, en su propio equipo.

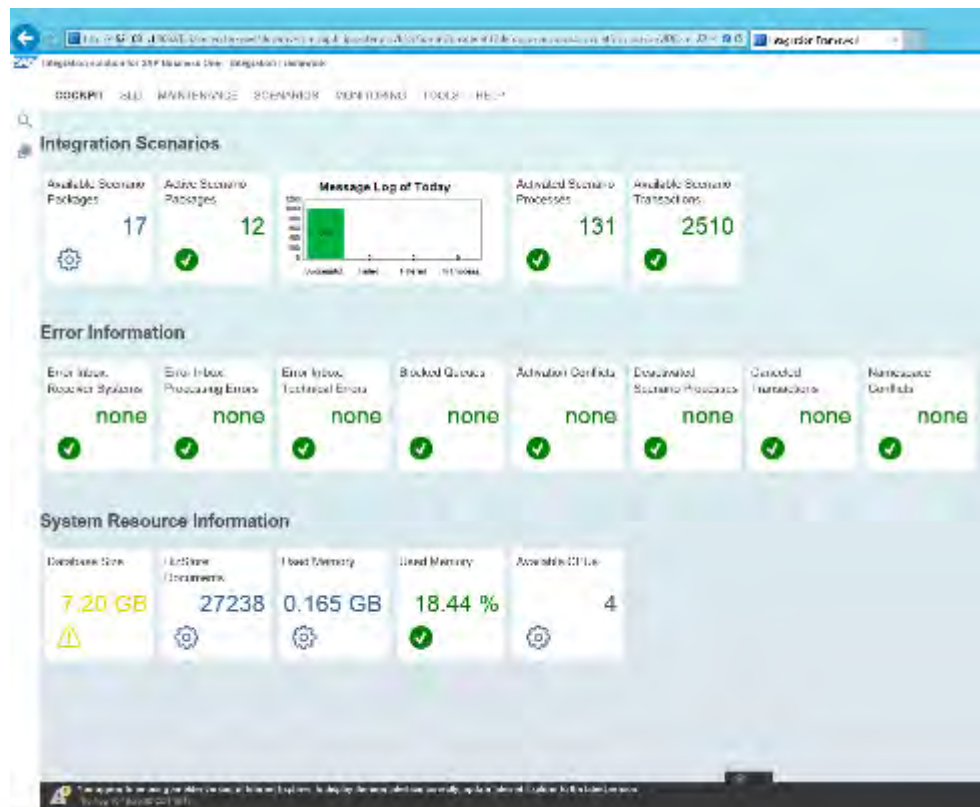
- Se debe *Habilitar dashboards de SAP Crystal*. Para ellos accedemos a Parametrizaciones Generales→ Cockpit



¿Qué más se puede ver en el Cockpit?



¿Tengo más beneficios con esta herramienta?



Funciones comunes		
Asiento	Documentos prelimi...	Pagos recibidos
Pagos efectuados	Reconciliación	Cheques para el pago
Factura de deudores	Factura de proveed...	Nota de crédito de cl...
Nota de crédito pro...		

Documentos pendientes		
Anticipos de client...	Anticipos de client...	Facturas clientes
Notas de crédito cl...	Facturas de antici...	Facturas de antici...

¿Conectar B1 con All in One y con Netweaver? ¿Conectar con Hibrys?



SAP Business One 8.8 integration for SAP NetWeaver (B1iSN 8.8)

<https://www.youtube.com/watch?v=dW3Abq6ksw0>

SAP Hybris CRM – Cloud for Customer

<https://www.youtube.com/watch?v=wxfVb1MRuKM>

¿ PREGUNTAS ?



ASUGMEX

Asociación de Usuarios SAP México

SIGUIENTES PASOS

LLENAR
ENCUESTA

SIGUIENTE SESION
31/10 –
SAP B1 On-Premise
Vs. Cloud

Próximos eventos– ASUG México



Innovación en Promociones y Cupones en SAP Hybris



Actualización sobre complemento de pagos



iTech genera valor en la Economía Digital con SAP



¡ Gracias por participar !



<http://asug.mx/>



@ASUGMEX



ASUG Mexico (Grupo)
ASUG Mexico (Empresa)



ASUG México

Juan Carlos Rodríguez Moreno

Consultor Especialista Sr SAP B1

EAS Consulting

E. juan.rodriguez@easconsulting.com.mx

www.easconsulting.com.mx

Ma. Elena Gutiérrez L.

Directora General

ASUG México

E. malena.gutierrez@asug.mx

<http://asug.mx>

Lourdes Sánchez Alcalá

Coordinadora Administrativa

ASUG México

E. lourdes.sanchez@asug.mx

<http://asug.mx>